

Муниципальное бюджетное дошкольное образовательное учреждение детский сад  
«Звездочка» с. Калинка Хабаровского муниципального района Хабаровского края

*Проект*  
*«Разноцветная неделька»*

*Подготовил воспитатель:*  
*Залата Н.В.*

## **Актуальность:**

Работая с детьми, я обратила внимание, что дети испытывают трудности в определении цвета. Для закрепления названий основных цветов было решено провести «разноцветную недельку». Занимаясь с детьми, мы начинаем с самых простых вещей - называем предметы, говорим о свойствах этих предметов и изучаем цвета с детьми. Начинать нужно с простых, так называемых, основных цветов — учим красный, синий, желтый и зеленый цвета.



**Проект :краткосрочный (1 неделя)**

**Тип проекта: творческий**

**Участники проекта:** воспитанники группы раннего  
возраста «Крохи», родители,  
воспитатели

**Предполагаемые результаты:** дети знают и  
называют основные цвета

## **Этапы реализации проекта:**

### **I этап . Подготовительный**

- **определение темы проекта;**
- **формулировка цели, задач проекта;**
- **изучение литературы;**
- **подбор материала для проведения проекта.**

### **II этап Основной**

- **понедельник «красный день»;**
- **вторник - «желтый»;**
- **среда - «зеленый день»;**
- **четверг - «синий день»;**
- **пятница - «разноцветный день».**

### **III этап Заключительный**

- **оформление стенгазеты «Цветная неделька»;**
- **информационный стенд для родителей «Цвет и его влияние»;**
- **публикация проекта на сайте**

**Цель:** учить детей узнавать, запоминать и называть основные цвета

**Задачи:**

1. упражнять в нахождении предметов заданного цвета вокруг себя;
2. учить группировать предметы по заданными признакам;
3. развивать умения видеть характерные признаки предметов;
4. развивать цветовое восприятие, внимание, наблюдательность, расширять знания о материалах, из которых состоят предметы;
5. развивать речь и словарный запас ребят.

# Понедельник – красный цвет.



# Рисование «Красное яблочко»



**Красный цвет - он очень яркий. Помидор и  
перец сладкий, яблоко, арбуз внутри  
Красный, красный посмотри**





# Утренняя гимнастика. По порядку Стройся в ряд! На зарядку Все подряд!



2019-04-23 09:25




2019-04-23 09:29



2019-04-23 09:39

**Жёлтый — самый яркий цвет! Словно солнце, первоцвет, Ярко-жёлтая кувшинка, А в ромашке — серединка А у курочки-наседки, Будто одуванчик, детки.**



**В гости к ребятам приходило солнышко,  
поиграли в подвижную игру  
«Солнышко и дождик».**



**Д/И  
«Желтые  
цветочки»**



# Среда – зеленый цвет



**Зарядка всем полезна, зарядка всем нужна  
от лени и безделья спасает нас она**



# Лепка «Горошины»



2019-04-24 09:39



2019-04-24 09:39

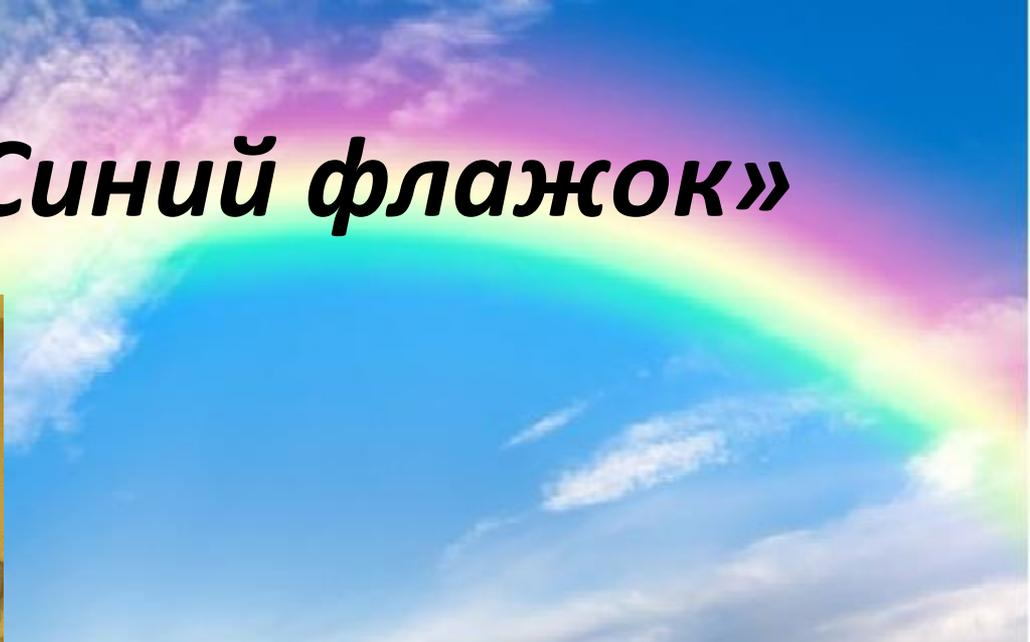
*Зеленый – цвет природы, цвет леса и растений,  
играем на зеленой и мягкой мы траве.  
И листья зеленеют от летних впечатлений, Даря  
нам праздник лета во всей своей красе.*



# Четверг – синий цвет



# Рисование «Синий флажок»



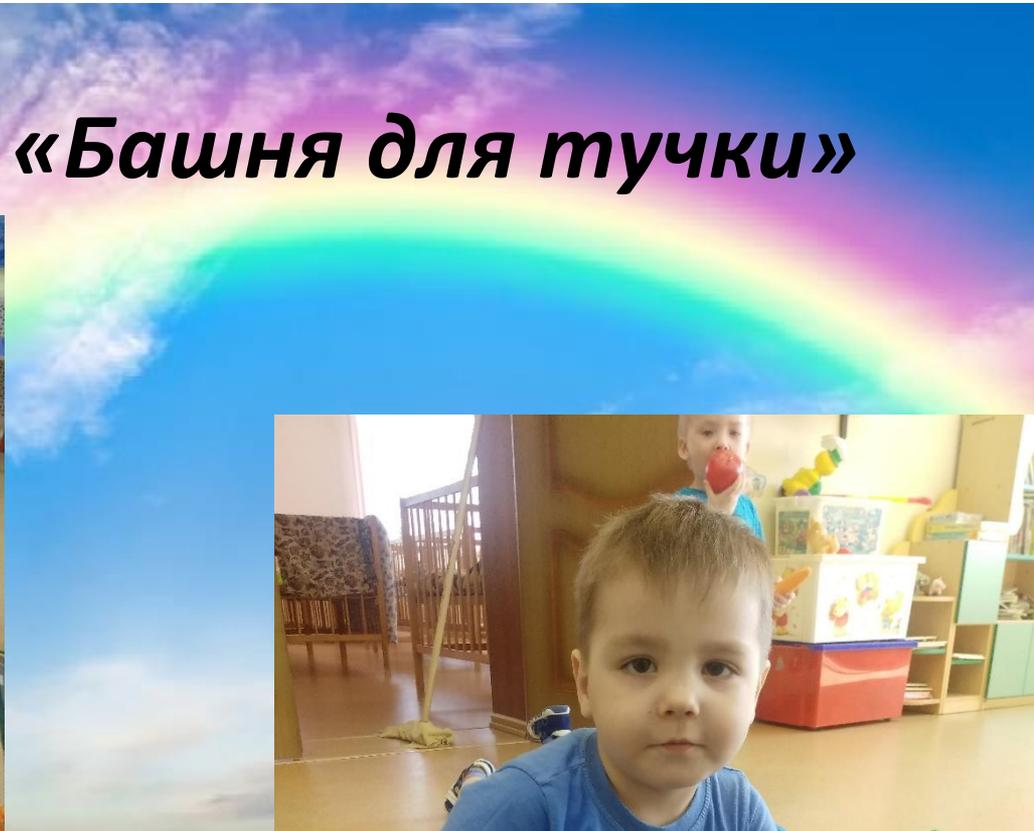
# Д/И «Синий цветочек»



# Д/И «Найди синий шарик»



# Конструирование «Башня для тучки»



# Пятница – разноцветный день



2019-04-29 07:52

# Опытно – экспериментальная деятельность «Радуга»



# Мозаика «Вертолет»



# Д/И «Спрячь мышку в ее домик»



2019-04-29 09:37

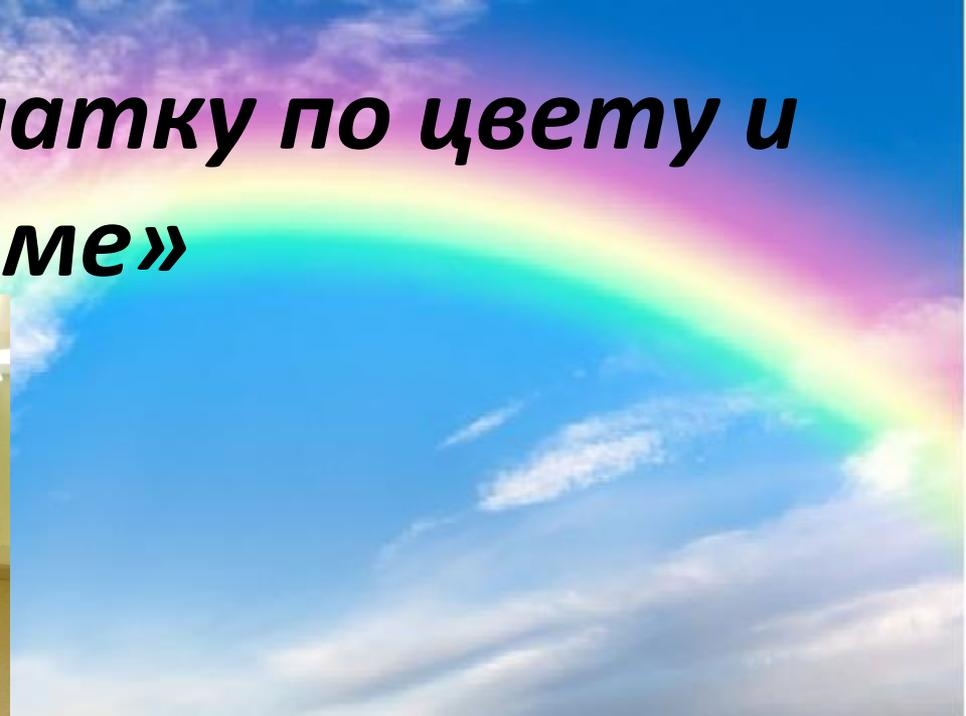


2019-04-29 09:37



2019-04-29 09:34

# Д/И «Найди заплатку по цвету и форме»



**Д/И «Оденем куклу Катю на прогулку»**



**Д/И «Разложи кубики»**



**Д/И «Спрячь от дождика»**



**По завершении  
нашей  
цветной  
недели была  
создана  
стенгазета  
«Разноцветная  
неделя»**



2019-04-29 10:08

Спасибо за внимание!!!

